

تقرير بيت.كوم لأفضل مجالات العمل في الشرق الأوسط

2011

خلفية الدراسة

YouGov[®]
What the world thinks

بيتا.كوم
أكبر موقع للتوظيف في الشرق الأوسط

- تم القيام بالدراسة لقياس رأي المستهلكين عن مختلف قطاعات ومجالات العمل.
- المواضيع التي تم تناولها هي القطاع المفضل، القطاعات التي تعطي أفضل الفوائد والحوافز، إمكانية الموازنة بين الحياة الشخصية ومتطلبات العمل، وأي منها توفر أفضل الفرص للنمو والتطور في الوظيفة.
- يساعدنا ذلك على فهم شعور المستهلكين والموظفين فيما يتعلق بكل قطاع مما سيؤدي إلى معرفة أي من القطاعات/ مجالات العمل هي الأكثر احتمالية لجذب المهارات.
- وإحدى المؤشرات الرئيسية كذلك هي نسبة الموظفين الذين قاموا بتغيير مجال عملهم أو من المحتمل قيامهم بذلك في المستقبل القريب.
- هذا يحدد ما إذا كان هناك نقص وشيك للمهارات في أي من القطاعات التي تشهد مثل هذا التناقص ووجود احتمالية زيادة عدد الموظفين المؤهلين للقطاعات التي تُعتبر الأكثر جاذبية.

■ تعريف العينة:

السن والجنس

البالغين من الذكور والإناث

العمر: 18 فما فوق

■ بلد الإقامة:

دول الخليج: الإمارات، السعودية، الكويت، سلطنة عمان، قطر، البحرين

بلاد الشام: لبنان، سوريا، الأردن

شمال أفريقيا: مصر، المغرب، الجزائر، تونس

شبه القارة: باكستان

■ المنهجية:

تم جمع البيانات على الإنترنت بين 1-21 من نوفمبر 2011. مجموع عدد المستطلعين الذين شاركوا هو 8,664. ومقسّمين كالتالي:

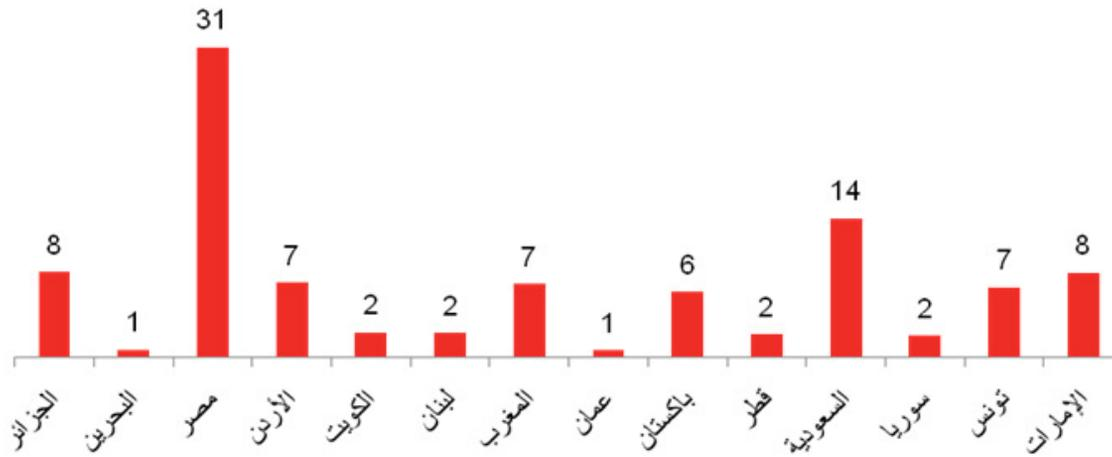
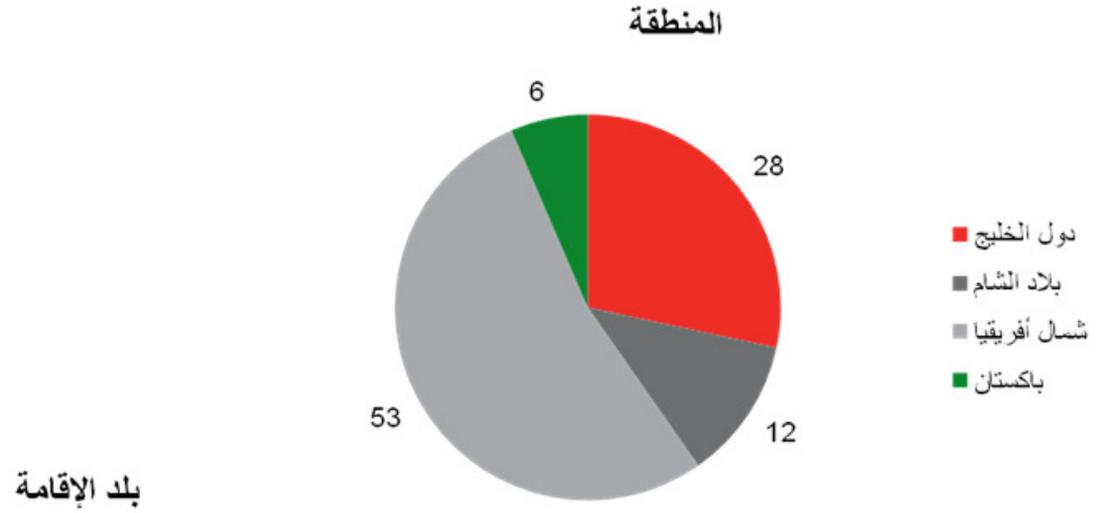
- الذين يعملون حالياً: 6,559

- الذين لا يعملون: 2,105

الديمغرافيا

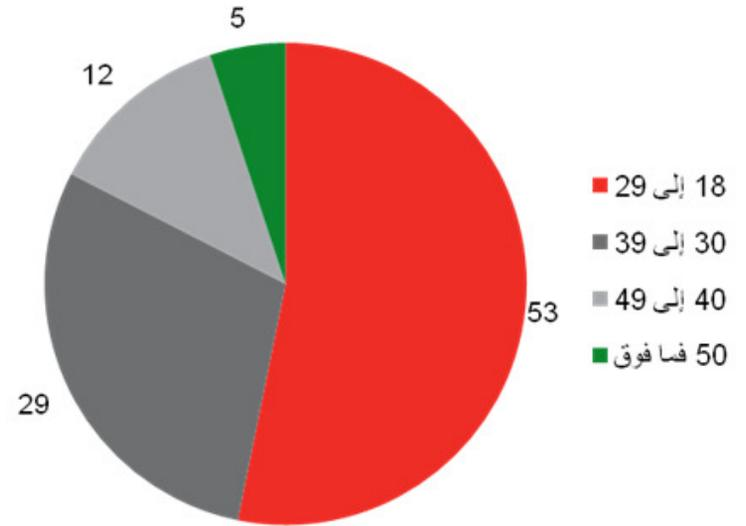
YouGov[®]
What the world thinks

بيتا.كوم
أكبر موقع للتوظيف في الشرق الأوسط

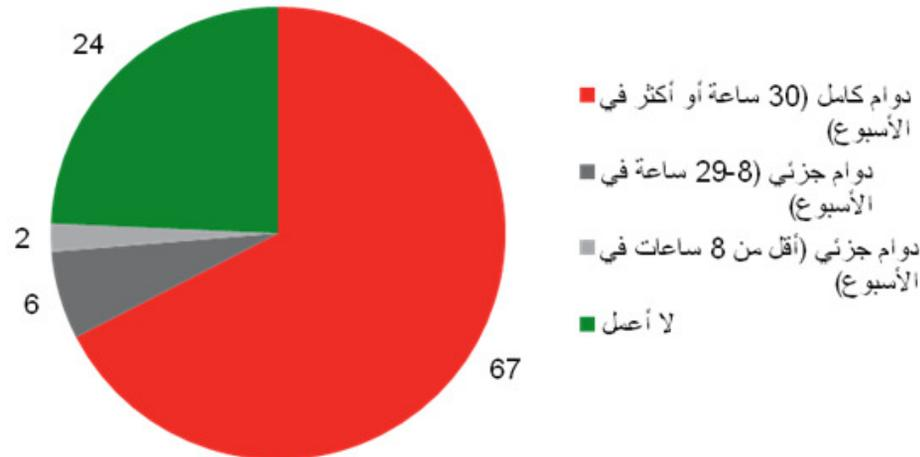


العينة: كاملة 8,664 - جميع الأرقام هي نسب مئوية %

العمر



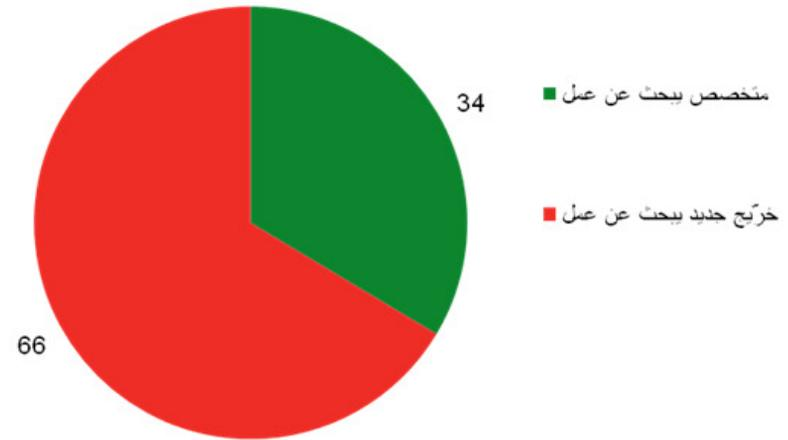
الوضع المهني



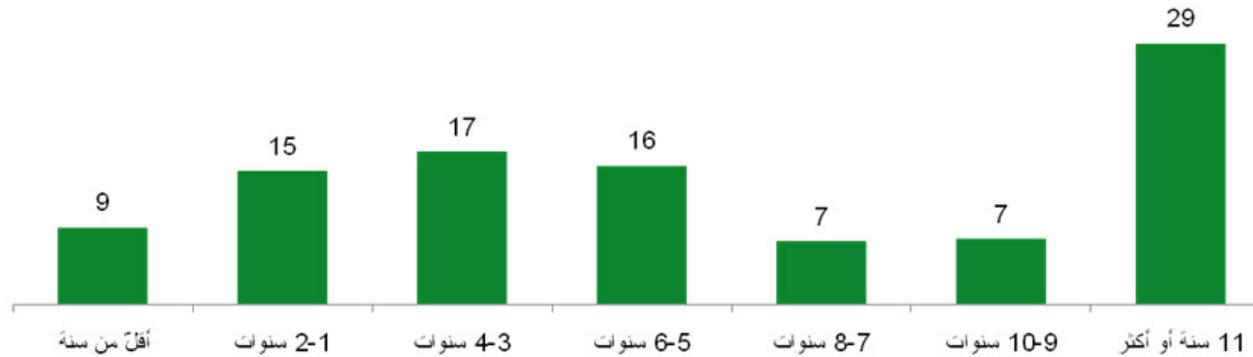
العينة: كاملة 8,664 - جميع الأرقام هي نسب مئوية %

الوضع الحالي

العينة: الذين لا يعملون 2,106



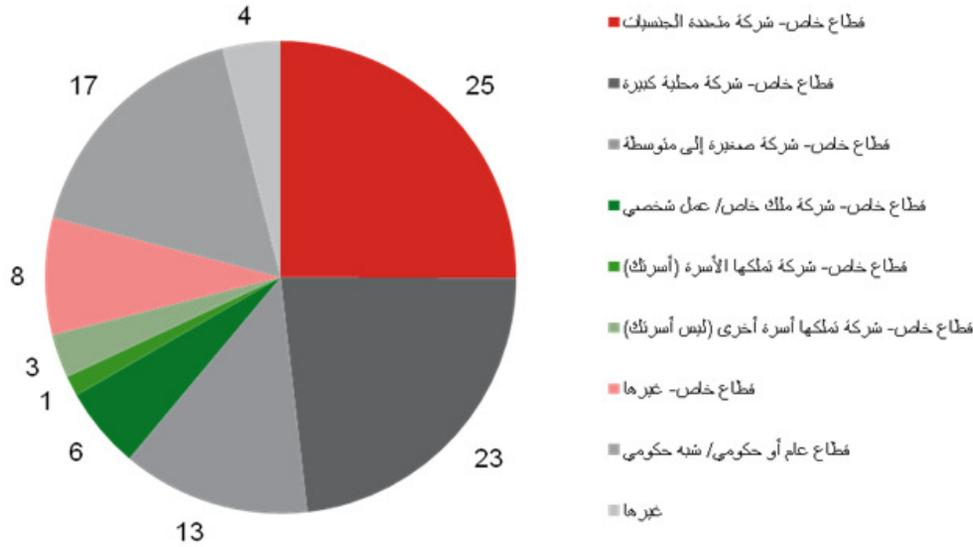
سنوات الخبرة في العمل



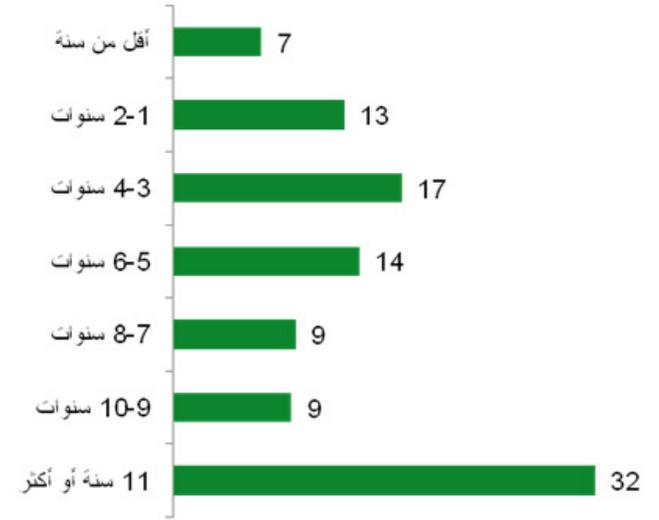
العينة: المتخصصين الذين لديهم خبرة ويبحثون عن عمل: 707

جميع الأرقام هي نسب مئوية %

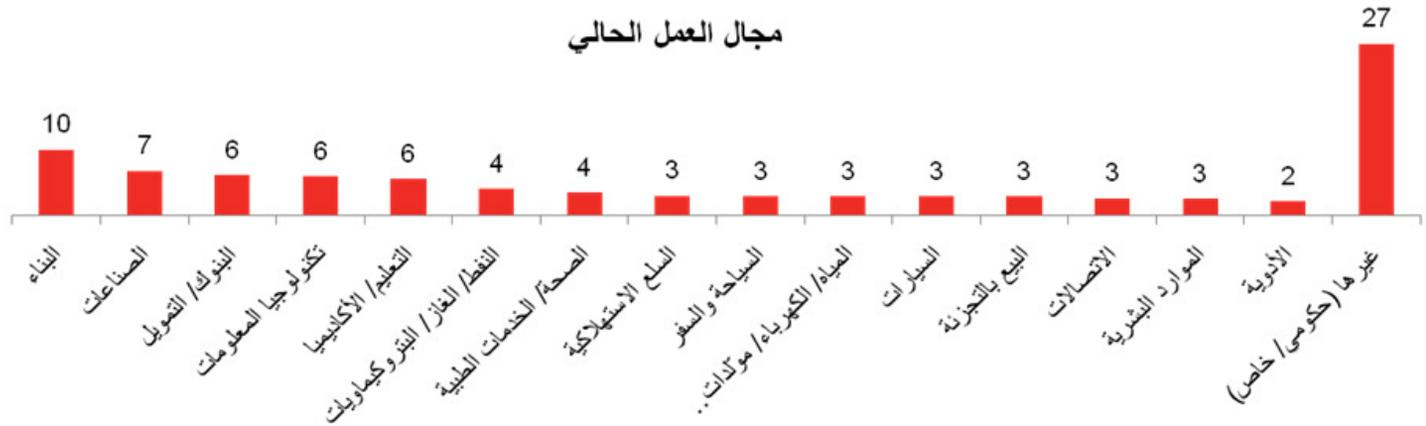
القطاع



سنوات الخبرة في العمل

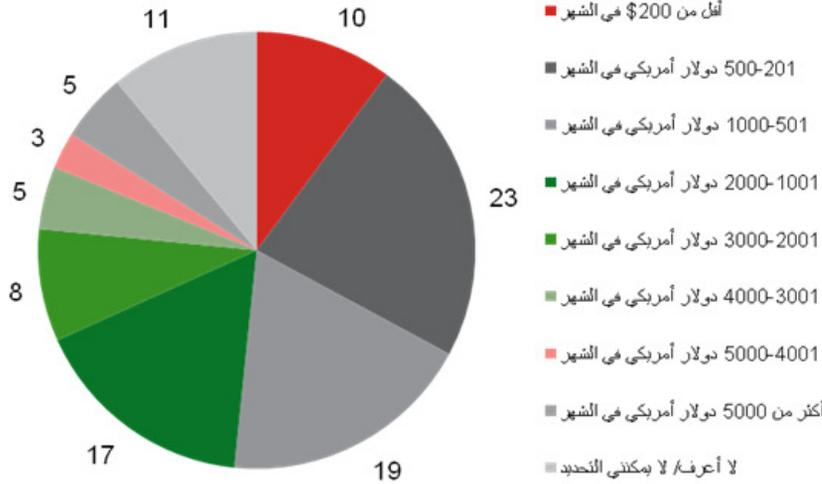


مجال العمل الحالي

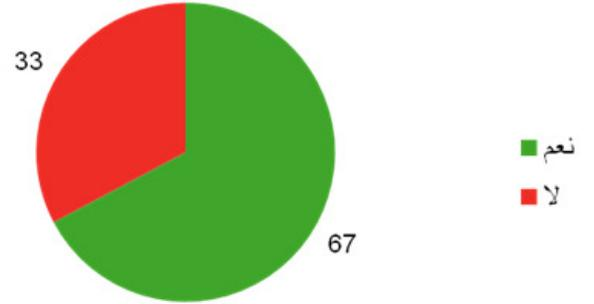


العينة: الذين يعملون حالياً 6,559- جميع الأرقام هي نسب مئوية %

الدخل



هل عملت سابقاً في أي قطاع/ مجال آخر؟



العينة: كاملة 8664

العينة: الذين يعملون حالياً 6,559

مجال العمل السابق



العينة: الذين يعملون حالياً 6,559

العينة: الذين يعملون حالياً وكانوا يعملون في مجال آخر 4411- جميع الأرقام هي نسب مئوية %

الانطباعات الحالية

YouGov[®]
What the world thinks

بيت.كوم
أكبر موقع للتوظيف في الشرق الأوسط

س. برأيك أي من القطاعات توفّر أفضل عرض للراتب في بلد إقامتك؟

بلد الإقامة	الأفضل	ثاني أفضل	ثالث أفضل
المجموع	النفط والغاز والبتروكيماويات- 45%	البنوك/ التمويل- 22%	الطيران- 20%
الجزائر	النفط والغاز والبتروكيماويات- 65%	الطاقة- 25%	الجيش/الدفاع/ الشرطة- 20%
البحرين	البنوك/ التمويل- 51%	النفط والغاز والبتروكيماويات- 25%	تكنولوجيا المعلومات- 18%
مصر	النفط والغاز والبتروكيماويات- 56%	البنوك/ التمويل- 24%	الطيران- 22%
الأردن	البنوك/ التمويل- 28%	الطيران- 25%	الاتصالات- 20%
الكويت	النفط والغاز والبتروكيماويات- 59%	البنوك/ التمويل- 27%	تكنولوجيا المعلومات- 14%
لبنان	البنوك/ التمويل- 30%	البناء- 29%	العقارات- 26%
المغرب	العقارات- 25%	الطيران- 20%	الاتصالات- 20%
عمان	النفط والغاز والبتروكيماويات- 56%	الاتصالات- 24%	الطيران- 21%
باكستان	النفط والغاز والبتروكيماويات- 39%	البنوك/ التمويل- 26%	الطيران- 17%
قطر	النفط والغاز والبتروكيماويات- 63%	البنوك/ التمويل- 26%	الطيران- 15%
السعودية	النفط والغاز والبتروكيماويات- 50%	البنوك/ التمويل- 21%	الاتصالات- 17%
سوريا	النفط والغاز والبتروكيماويات- 28%	الاتصالات- 28%	البنوك/ التمويل- 24%
تونس	النفط والغاز والبتروكيماويات- 35%	الطيران- 30%	البنوك/ التمويل- 24%
الإمارات	النفط والغاز والبتروكيماويات- 52%	البنوك/ التمويل- 22%	الحكومة/ الخدمات المدنية- 20%

العينة: كاملة 8,664 - جميع الأرقام هي نسب مئوية %

س. برأيك أي من القطاعات تعطي أفضل الفوائد (الغير مالية) في بلد إقامتك؟ (اختيار أفضل 3)

بلد الإقامة	الأفضل	ثاني أفضل	ثالث أفضل
المجموع	النفط والغاز والبتر وكيمياويات- 25%	الجيش/ الدفاع/ الشرطة- 15%	البنوك/ التمويل- 13%
الجزائر	النفط والغاز والبتر وكيمياويات- 32%	الجيش/ الدفاع/ الشرطة- 19%	التعليم/ الأكاديميا- 17%
البحرين	البنوك/ التمويل- 36%	النفط والغاز والبتر وكيمياويات- 25%	الطيران- 19%
مصر	النفط والغاز والبتر وكيمياويات- 24%	الجيش/ الدفاع/ الشرطة- 21%	التعليم/ الأكاديميا- 13%
الأردن	الجيش/ الدفاع/ الشرطة- 17%	التعليم/ الأكاديميا- 16%	الطيران- 12%
الكويت	النفط والغاز والبتر وكيمياويات- 38%	البنوك/ التمويل- 19%	الطيران- 13%
لبنان	البنوك/ التمويل- 32%	الجيش/ الدفاع/ الشرطة- 15%	الإعلان- 13%
المغرب	الزراعة- 13%	التعليم/ الأكاديميا- 13%	الاتصالات- 12%
عمان	النفط والغاز والبتر وكيمياويات- 34%	البنوك/ التمويل- 13%	البناء- 13%
باكستان	النفط والغاز والبتر وكيمياويات- 38%	البنوك/ التمويل- 22%	الطيران- 20%
قطر	النفط والغاز والبتر وكيمياويات- 49%	الحكومة/ الخدمة المدنية- 17%	الطيران- 13%
السعودية	النفط والغاز والبتر وكيمياويات- 31%	البنوك/ التمويل- 14%	الحكومة/ الخدمة المدنية- 12%
سوريا	التعليم/ الأكاديميا- 20%	الزراعة- 17%	النفط والغاز والبتر وكيمياويات- 13%
تونس	التعليم/ الأكاديميا- 21%	الزراعة- 15%	النفط والغاز والبتر وكيمياويات- 14%
الإمارات	النفط والغاز والبتر وكيمياويات- 38%	الطيران- 24%	الحكومة/ الخدمة المدنية- 23%

العينة: كاملة 8,664 - جميع الأرقام هي نسب مئوية %

الموازنة بين الحياة الشخصية والعمل

س. في أي القطاعات التالية تشعر أنها الأكثر جذباً للعمل فيما يتعلق بإمكانية الحفاظ على توازن بين العمل والحياة الشخصية؟
(اختيار أفضل 3)

بلد الإقامة	الأفضل	ثاني أفضل	ثالث أفضل
المجموع	النفط والغاز والبتر وكيمياويات- 25%	البنوك/ التمويل- 18%	التعليم/ الأكاديميا- 17%
الجزائر	النفط والغاز والبتر وكيمياويات- 33%	التعليم/ الأكاديميا- 26%	الطاقة- 12%
البحرين	الحكومة/ الخدمة المدنية- 37%	البنوك/ التمويل- 27%	التعليم/ الأكاديميا- 16%
مصر	النفط والغاز والبتر وكيمياويات- 30%	البنوك/ التمويل- 19%	الاتصالات- 13%
الأردن	التعليم/ الأكاديميا- 25%	البنوك/ التمويل- 22%	الحكومة/ الخدمة المدنية- 15%
الكويت	النفط والغاز والبتر وكيمياويات- 39%	البنوك/ التمويل- 24%	الحكومة/ الخدمة المدنية- 15%
لبنان	البنوك/ التمويل- 36%	التعليم/ الأكاديميا- 19%	الحكومة/ الخدمة المدنية- 16%
المغرب	التعليم/ الأكاديميا- 18%	السياحة والسفر- 13%	الحكومة/ الخدمة المدنية- 12%
عمان	النفط والغاز والبتر وكيمياويات- 40%	البنوك/ التمويل- 23%	الحكومة/ الخدمة المدنية- 21%
باكستان	النفط والغاز والبتر وكيمياويات- 33%	البنوك/ التمويل- 21%	الطيران- 19%
قطر	النفط والغاز والبتر وكيمياويات- 44%	الحكومة/ الخدمة المدنية- 19%	البنوك/ التمويل- 18%
السعودية	النفط والغاز والبتر وكيمياويات- 28%	الحكومة/ الخدمة المدنية- 19%	البنوك/ التمويل- 18%
سوريا	التعليم/ الأكاديميا- 23%	البنوك/ التمويل- 22%	العلاقات العاملة- 19%
تونس	التعليم/ الأكاديميا- 30%	البنوك/ التمويل- 19%	النفط والغاز والبتر وكيمياويات- 15%
الإمارات	النفط والغاز والبتر وكيمياويات- 29%	الحكومة/ الخدمة المدنية- 28%	البنوك/ التمويل- 20%

العينة: كاملة 8,664 - جميع الأرقام هي نسب مئوية %

س. برأيك، أي من القطاعات توفّر أفضل الفرص للنموّ الوظيفي والتطوّر في بلد إقامتك؟
(اختيار أفضل 3)

بلد الإقامة	الأفضل	ثاني أفضل	ثالث أفضل
المجموع	النفط والغاز والبتر وكيمياويات- 33%	البنوك/ التمويل- 20%	الصناعة- 15%
الجزائر	النفط والغاز والبتر وكيمياويات- 48%	الجيش/ الدفاع/ الشرطة- 22%	الطاقة- 17%
البحرين	البنوك/ التمويل- 43%	النفط والغاز والبتر وكيمياويات- 28%	البناء- 13%
مصر	النفط والغاز والبتر وكيمياويات- 37%	البنوك/ التمويل- 20%	الصناعة- 19%
الأردن	البنوك/ التمويل- 24%	الاتصالات- 17%	تكنولوجيا المعلومات- 16%
الكويت	النفط والغاز والبتر وكيمياويات- 51%	البنوك/ التمويل- 28%	الاتصالات- 15%
لبنان	البنوك/ التمويل- 35%	البناء- 17%	العقارات- 17%
المغرب	السياحة والسفر- 21%	البناء- 20%	العقارات- 18%
عمان	النفط والغاز والبتر وكيمياويات- 50%	البنوك/ التمويل- 21%	الاتصالات- 16%
باكستان	النفط والغاز والبتر وكيمياويات- 38%	البنوك/ التمويل- 27%	الطيران- 16%
قطر	النفط والغاز والبتر وكيمياويات- 55%	البنوك/ التمويل- 20%	البناء- 20%
السعودية	النفط والغاز والبتر وكيمياويات- 45%	البنوك/ التمويل- 20%	الاتصالات- 17%
سوريا	البنوك/ التمويل- 27%	النفط والغاز والبتر وكيمياويات- 24%	الاتصالات- 24%
تونس	السياحة والسفر- 22%	الصناعة- 21%	الزراعة- 17%
الإمارات	النفط والغاز والبتر وكيمياويات- 38%	البنوك/ التمويل- 21%	الطيران- 15%

العينة: كاملة 8,664 - جميع الأرقام هي نسب مئوية %

الإبقاء على أفضل المهارات

س. أي من القطاعات باعتقادك تجذب/ تبقي على أفضل المهارات في بلد إقامتك؟
(يرجى اختيار حتى 3 إجابات)

بلد الإقامة	الأفضل	ثاني أفضل	ثالث أفضل
المجموع	النفط والغاز والبتر وكيمياويات- 28%	البنوك/ التمويل- 17%	تكنولوجيا المعلومات- 16%
الجزائر	النفط والغاز والبتر وكيمياويات- 42%	الجيش/ الدفاع/ الشرطة- 19%	الطاقة- 17%
البحرين	البنوك/ التمويل- 43%	النفط والغاز والبتر وكيمياويات- 22%	البناء- 15%
مصر	النفط والغاز والبتر وكيمياويات- 27%	الإعلام- 18%	تكنولوجيا المعلومات- 17%
الأردن	البنوك/ التمويل- 20%	تكنولوجيا المعلومات- 19%	الاتصالات- 18%
الكويت	النفط والغاز والبتر وكيمياويات- 46%	البنوك/ التمويل- 27%	تكنولوجيا المعلومات- 16%
لبنان	البنوك/ التمويل- 28%	الإعلام- 19%	الإعلان- 17%
المغرب	تكنولوجيا المعلومات- 15%	السياحة والسفر- 15%	الإلكترونيات- 14%
عمان	النفط والغاز والبتر وكيمياويات- 35%	الاتصالات- 23%	البنوك/ التمويل- 18%
باكستان	النفط والغاز والبتر وكيمياويات- 32%	البنوك/ التمويل- 27%	الاتصالات- 18%
قطر	النفط والغاز والبتر وكيمياويات- 53%	البنوك/ التمويل- 18%	الطيران- 16%
السعودية	النفط والغاز والبتر وكيمياويات- 41%	البنوك/ التمويل- 20%	تكنولوجيا المعلومات- 15%
سوريا	البنوك/ التمويل- 24%	الاتصالات- 20%	التعليم/ الأكاديميا- 20%
تونس	تكنولوجيا المعلومات- 22%	البنوك/ التمويل- 19%	التعليم/ الأكاديميا- 18%
الإمارات	النفط والغاز والبتر وكيمياويات- 37%	الطيران- 20%	البنوك/ التمويل- 18%

العينة: كاملة 8,664 - جميع الأرقام هي نسب مئوية %

أعلى نسبة للتعيين

س. أي من القطاعات تعتقد أنها تقوم بتوظيف أكبر عدد من الموظفين في بلد إقامتك؟
(اختيار أكثر 3)

بلد الإقامة	الأفضل	ثاني أفضل	ثالث أفضل
المجموع	البناء- 21%	الجيش/ الدفاع/ الشرطة- 21%	الصناعة- 19%
الجزائر	الجيش/ الدفاع/ الشرطة- 45%	النفط والغاز والبتر وكيمياويات- 41%	الحكومة/ الخدمة المدنية- 27%
البحرين	البناء- 27%	البنوك/ التمويل- 24%	الجيش/ الدفاع/ الشرطة- 21%
مصر	الصناعة- 26%	البناء- 22%	السياحة والسفر- 16%
الأردن	الجيش/ الدفاع/ الشرطة- 41%	الحكومة/ الخدمة المدنية- 28%	التعليم/ الأكاديميا- 23%
الكويت	النفط والغاز والبتر وكيمياويات- 31%	البناء- 23%	الحكومة/ الخدمة المدنية- 16%
لبنان	الجيش/ الدفاع/ الشرطة- 30%	البنوك/ التمويل- 28%	السياحة والسفر- 20%
المغرب	البناء- 26%	الجيش/ الدفاع/ الشرطة- 24%	السياحة والسفر- 20%
عمان	الجيش/ الدفاع/ الشرطة- 27%	النفط والغاز والبتر وكيمياويات- 27%	البنوك/ التمويل- 24%
باكستان	البنوك/ التمويل- 26%	الصناعة- 18%	الاتصالات- 17%
قطر	النفط والغاز والبتر وكيمياويات- 44%	البناء- 40%	الحكومة/ الخدمة المدنية- 13%
السعودية	النفط والغاز والبتر وكيمياويات- 29%	البناء- 24%	الحكومة/ الخدمة المدنية- 19%
سوريا	الحكومة/ الخدمة المدنية- 29%	الجيش/ الدفاع/ الشرطة- 27%	الزراعة- 21%
تونس	السياحة والسفر- 31%	الصناعة- 29%	الجيش/ الدفاع/ الشرطة- 27%
الإمارات	النفط والغاز والبتر وكيمياويات- 29%	البناء- 28%	البنوك/ التمويل- 17%

العينة: كاملة 8,664 - جميع الأرقام هي نسب مئوية %

الذين قاموا بتقليل الموظّفين بالشكل الأكبر

س. أي من القطاعات قامت بتقليل الموظّفين بلاشكل الأكبر في بلد إقامتك؟

بلد الإقامة	الأفضل	ثاني أفضل	ثالث أفضل
المجموع	الصناعة- 9%	البناء- 8%	الحكومة/ الخدمة المدنية- 8%
الجزائر	الصناعة- 14%	الحكومة/ الخدمة المدنية- 9%	الزراعة- 8%
البحرين	البناء- 16%	البنوك/ التمويل- 12%	الزراعة- 10%
مصر	السياحة والسفر- 16%	الصناعة- 12%	الحكومة/ الخدمة المدنية- 10%
الأردن	البنوك/ التمويل- 10%	البناء- 8%	الصناعة- 6%
الكويت	البناء- 10%	البنوك/ التمويل- 9%	الطيران- 5%
لبنان	الصناعة- 16%	الزراعة- 14%	البناء- 6%
المغرب	الصناعة- 14%	الحكومة/ الخدمة المدنية- 10%	البناء- 6%
عمان	الزراعة- 10%	البناء- 10%	القانون- 6%
باكستان	البنوك/ التمويل- 12%	الصناعة- 8%	الطيران- 6%
قطر	البناء- 11%	الحكومة/ الخدمة المدنية- 9%	البنوك/ التمويل- 8%
السعودية	البنوك/ التمويل- 8%	الحكومة/ الخدمة المدنية- 6%	الزراعة- 5%
سوريا	الصناعة- 12%	السياحة والسفر- 7%	الزراعة- 5%
تونس	السياحة والسفر- 19%	الصناعة- 9%	الزراعة- 9%
الإمارات	البناء- 31%	العقارات- 10%	البنوك/ التمويل- 7%

العينة: كاملة 8,664 - جميع الأرقام هي نسب مئوية %

التي يفضلها المواطنون

س. أي من القطاعات هي المفضلة بالأكثر لدى المواطنين في بلد إقامتك؟

بلد الإقامة	الأفضل	ثاني أفضل	ثالث أفضل
المجموع	البناء- 11%	الحكومة/ الخدمة المدنية- 8%	تكنولوجيا المعلومات- 7%
الجزائر	النفط والغاز والبتر وكيمياويات- 17%	البناء- 13%	الزراعة- 6%
البحرين	البنوك/ التمويل- 24%	الحكومة/ الخدمة المدنية- 22%	السيارات- 7%
مصر	البناء- 15%	الصناعة- 8%	السلع الاستهلاكية- 6%
الأردن	IT-11%	البنوك/ التمويل- 9%	السيارات- 9%
الكويت	النفط والغاز والبتر وكيمياويات- 19%	الحكومة/ الخدمة المدنية- 14%	السيارات- 6%
لبنان	البنوك/ التمويل- 17%	البناء- 10%	تكنولوجيا المعلومات- 8%
المغرب	البناء- 13%	تكنولوجيا المعلومات- 10%	الصناعة- 7%
عمان	الحكومة/ الخدمة المدنية- 21%	تكنولوجيا المعلومات- 11%	البناء- 10%
باكستان	البنوك/ التمويل- 12%	تكنولوجيا المعلومات- 9%	النفط والغاز والبتر وكيمياويات- 7%
قطر	النفط والغاز والبتر وكيمياويات- 20%	البناء- 15%	الحكومة/ الخدمة المدنية- 12%
السعودية	النفط والغاز والبتر وكيمياويات- 12%	الحكومة/ الخدمة المدنية- 11%	البناء- 9%
سوريا	البناء- 16%	الصناعة- 12%	تكنولوجيا المعلومات- 6%
تونس	البناء- 11%	IT-10%	الصناعة- 6%
الإمارات	الحكومة/ الخدمة المدنية- 24%	البنوك/ التمويل- 9%	النفط والغاز والبتر وكيمياويات- 9%

العينة: كاملة 8,664 - جميع الأرقام هي نسب مئوية %

س. أي من القطاعات هي المفضلة بالأكثر لدى الوافدين في بلد إقامتك؟

بلد الإقامة	الأفضل	ثاني أفضل	ثالث أفضل
المجموع	البناء- 16%	النفط والغاز والبتر وكيمياويات- 11%	الصناعة- 7%
الجزائر	النفط والغاز والبتر وكيمياويات- 35%	البناء- 30%	الطاقة- 4%
البحرين	البنوك/ التمويل- 18%	البناء- 12%	الضيافة/ الترفيه- 6%
مصر	النفط والغاز والبتر وكيمياويات- 10%	الصناعة- 10%	البناء- 9%
الأردن	البناء- 42%	الصناعة- 6%	الزراعة- 5%
الكويت	البناء- 17%	النفط والغاز والبتر وكيمياويات- 13%	التعليم/ الأكاديميا- 8%
لبنان	البناء- 24%	الخدمات المنزلية- 10%	البنوك/ التمويل- 5%
المغرب	البناء- 10%	الصناعة- 9%	السياحة والسفر- 7%
عمان	البناء- 19%	النفط والغاز والبتر وكيمياويات- 11%	الصناعة- 8%
باكستان	النفط والغاز والبتر وكيمياويات- 11%	البنوك/ التمويل- 10%	IT-6%
قطر	النفط والغاز والبتر وكيمياويات- 27%	البناء- 22%	الحكومة/ الخدمة المدنية- 6%
السعودية	البناء- 21%	النفط والغاز والبتر وكيمياويات- 9%	البيع بالتجزئة- 7%
سوريا	النفط والغاز والبتر وكيمياويات- 11%	البناء- 11%	البنوك/ التمويل- 6%
تونس	الصناعة- 11%	البناء- 10%	النفط والغاز والبتر وكيمياويات- 7%
الإمارات	البناء- 14%	النفط والغاز والبتر وكيمياويات- 12%	البنوك/ التمويل- 10%

العينة: كاملة 8,664 - جميع الأرقام هي نسب مئوية %

المفضلة لدى النساء في العمل

س. أي من القطاعات هي الأكثر تفضيلاً وشعبية بين النساء في بلد إقامتك؟

بلد الإقامة	الأفضل	ثاني أفضل	ثالث أفضل
المجموع	التعليم/ الأكاديميا- 23%	الحكومة/ الخدمة المدنية- 11%	الخدمات الصحية/ الطبية- 10%
الجزائر	التعليم/ الأكاديميا- 41%	الحكومة/ الخدمة المدنية- 14%	الخدمات الصحية/ الطبية- 12%
البحرين	الحكومة/ الخدمة المدنية- 16%	التعليم/ الأكاديميا- 15%	البنوك/ التمويل- 12%
مصر	الحكومة/ الخدمة المدنية- 17%	التعليم/ الأكاديميا- 13%	الخدمات المنزلية- 7%
الأردن	التعليم/ الأكاديميا- 35%	الحكومة/ الخدمة المدنية- 11%	البنوك/ التمويل- 10%
الكويت	التعليم/ الأكاديميا- 19%	الحكومة/ الخدمة المدنية- 16%	البنوك/ التمويل- 10%
لبنان	التعليم/ الأكاديميا- 28%	البنوك/ التمويل- 22%	الإعلان- 10%
المغرب	التعليم/ الأكاديميا- 13%	الخدمات المنزلية- 9%	الخدمات الصحية/ الطبية- 9%
عمان	الحكومة/ الخدمة المدنية- 23%	البنوك/ التمويل- 16%	التعليم/ الأكاديميا- 16%
باكستان	التعليم/ الأكاديميا- 30%	البنوك/ التمويل- 14%	الخدمات الصحية/ الطبية- 9%
قطر	التعليم/ الأكاديميا- 17%	الخدمات الصحية/ الطبية- 15%	البنوك/ التمويل- 13%
السعودية	التعليم/ الأكاديميا- 30%	الخدمات الصحية/ الطبية- 19%	البنوك/ التمويل- 7%
سوريا	التعليم/ الأكاديميا- 25%	الحكومة/ الخدمة المدنية- 16%	البنوك/ التمويل- 11%
تونس	التعليم/ الأكاديميا- 29%	الحكومة/ الخدمة المدنية- 12%	الخدمات الصحية/ الطبية- 10%
الإمارات	التعليم/ الأكاديميا- 17%	البنوك/ التمويل- 15%	الخدمات الصحية/ الطبية- 9%

العينة: كاملة 8,664 - جميع الأرقام هي نسب مئوية %

المفضلة لدى الخريجين الحديثين

س. أي من القطاعات هي الأكثر تفضيلاً وشعبية بين خريجي الجامعة الحديثين في بلد إقامتك؟

بلد الإقامة	الأفضل	ثاني أفضل	ثالث أفضل
المجموع	الحكومة/ الخدمة المدنية- 13%	البنوك/ التمويل- 12%	تكنولوجيا المعلومات- 9%
الجزائر	الحكومة/ الخدمة المدنية- 19%	النفط والغاز والبتر وكيموايات- 15%	التعليم/ الأكاديميا- 14%
البحرين	البنوك/ التمويل- 21%	الحكومة/ الخدمة المدنية- 18%	تكنولوجيا المعلومات- 6%
مصر	البنوك/ التمويل- 9%	تكنولوجيا المعلومات- 8%	الحكومة/ الخدمة المدنية- 7%
الأردن	البنوك/ التمويل- 15%	تكنولوجيا المعلومات- 14%	الحكومة/ الخدمة المدنية- 14%
الكويت	الحكومة/ الخدمة المدنية- 21%	البنوك/ التمويل- 13%	تكنولوجيا المعلومات- 7%
لبنان	البنوك/ التمويل- 24%	تكنولوجيا المعلومات- 8%	التعليم/ الأكاديميا- 6%
المغرب	الحكومة/ الخدمة المدنية- 20%	التعليم/ الأكاديميا- 17%	البنوك/ التمويل- 11%
عمان	الحكومة/ الخدمة المدنية- 24%	البنوك/ التمويل- 18%	التعليم/ الأكاديميا- 8%
باكستان	البنوك/ التمويل- 23%	تكنولوجيا المعلومات- 10%	التعليم/ الأكاديميا- 6%
قطر	الحكومة/ الخدمة المدنية- 15%	البناء- 11%	البنوك/ التمويل- 10%
السعودية	الحكومة/ الخدمة المدنية- 19%	البنوك/ التمويل- 11%	التعليم/ الأكاديميا- 9%
سوريا	الحكومة/ الخدمة المدنية- 17%	البنوك/ التمويل- 16%	التعليم/ الأكاديميا- 9%
تونس	التعليم/ الأكاديميا- 20%	تكنولوجيا المعلومات- 15%	الحكومة/ الخدمة المدنية- 15%
الإمارات	البنوك/ التمويل- 17%	تكنولوجيا المعلومات- 11%	الحكومة/ الخدمة المدنية- 10%

العينة: كاملة 8,664 - جميع الأرقام هي نسب مئوية %

تغيير القطاع

YouGov[®]
What the world thinks

بيتا.كوم
أكبر موقع للتوظيف في الشرق الأوسط

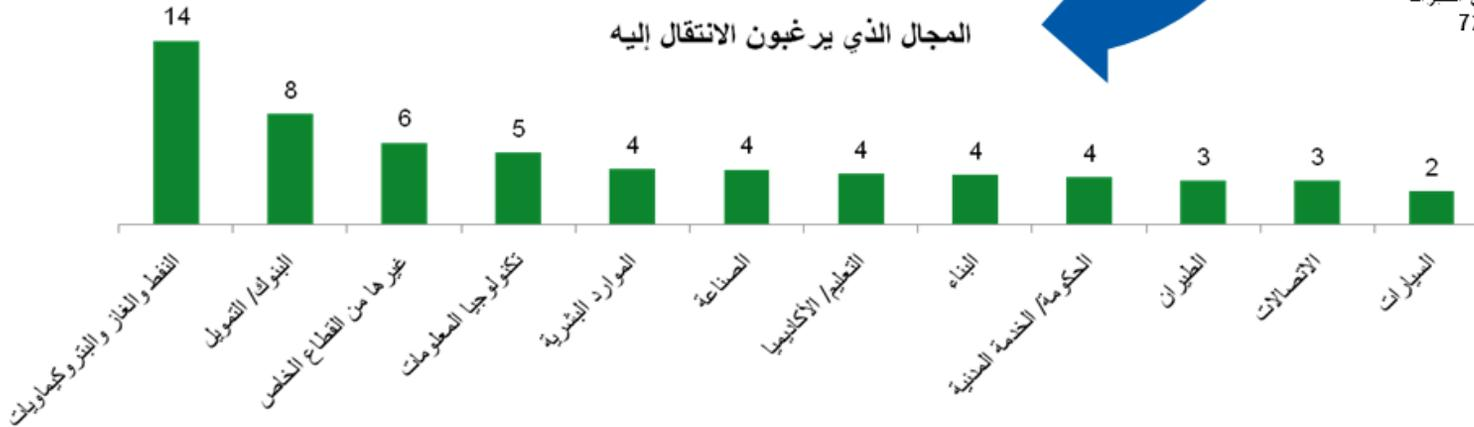
س. هل قمت بتغيير قطاع عملك في الـ 24 شهر الأخيرة أو هل تفكر في تغيير مجال عملك؟

التغيير- الماضي/ المستقبلي



العينة: الذين يعملون حالياً أو المنحصرين ذوي الخبرات الذين لا يعملون حالياً ويبحثون عن عمل: 7266

المجال الذي يرغبون الانتقال إليه



العينة: الذين يفكرون بالتغيير: 2459- جميع الأرقام هي نسب مئوية %

س. لماذا قمت بتغيير أو تفكر بتغيير مجال عملك؟ (يرجى اختيار جميع ما ينطبق)



العينة: قاموا بتغيير وظيفتهم أو يفكرون بذلك: 3736- جميع الأرقام هي نسب مئوية %

المجالات المفضلة للعمل في المنطقة

س. أي من المجالات تعتقد أنها المفضلة بالأكثر للعمل فيها في بلد إقامتك؟

س. لماذا تعتقد أن.... هو أفضل مجال للعمل؟



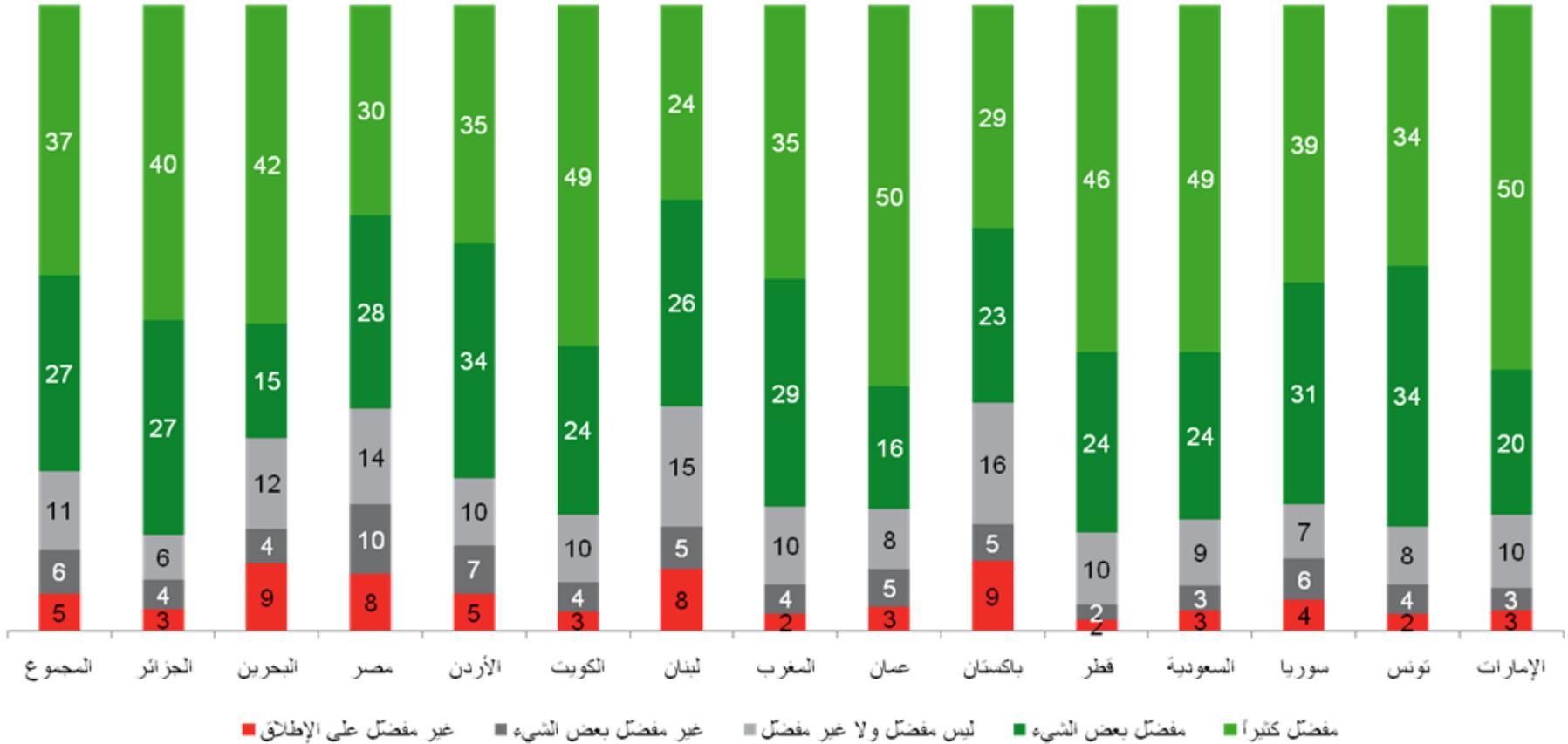
العينة: كاملة 8,664 - جميع الأرقام هي نسب مئوية %

العمل في الحكومة

YouGov[®]
What the world thinks

بيت.كوم
أكبر موقع للتوظيف في الشرق الأوسط

س. إلى أي مدى تعتبر الحكومة مكاناً مفضلاً للعمل في بلد إقامتك؟



العينة: كاملة 8,664 - جميع الأرقام هي نسب مئوية %

شكراً